



# Saldo Totalizados dos Produtos ao cadastrar o documento

Se ao definir o produto na aba Item do documento você precise verificar o Saldo do Produto, clique no DLG do código do Produto.

 image.png

 image.png

Em seguida clique no Botão Filtros


Em seguida Selecione a opção Visualizar Painéis

 image.png

Em seguida clique no Botão Filtros

O Sistema demonstrará as informações dos Saldos do Produto Totalizados.

- Total Geral em estoque
- Total no local disponível para venda
- Total no local Reserva pra venda
- Total de Pedidos em aberto para o produto definido
- Total de Ordens de Compra cadastradas
- Total no local Virtual
- total de ordens de produção em aberto

 image.png

As informações apresentadas pelo Sistema serão:

**Outros Locais** (com o PPCP habilitado)

Expedição

Recebimento

Material rejeitado

Estoque de Acabados

Refugo de Componentes  
Empenho de Produção  
Estorno  
Produção  
Reserva para produção

**Outros Locais:** são os tipos de locais possíveis no PPCP. Portanto, devem ser somadas todas as localizações conforme o tipo de local.

**Virtual Venda:** soma do campo Disponível para Venda + Disponível para Produção

---

Revision #5

Created 7 July 2023 10:34:06 by ProjetosD

Updated 29 November 2023 19:28:20 by ProjetosD