

Relatório de Cupons Fiscais/Condições de Pagamento (PDV)

Veja também os Itens:

- [Parametrizando o PDV \(Ponto de Venda\)](#)
- [Relatório de Cupons Fiscais/Condições de Pagamento \(PDV\)](#)
- [Relatório de Fechamento de Caixa \(PDV\)](#)
- [Consulta o Arquivo Morto - PDV \(Cupom Fiscal\)](#)
- [Consulta o Arquivo Morto - PDV \(Fechamento de Venda\)](#)
- [Consulta o Arquivo Morto - PDV \(Redução Z\)](#)

Você conseguirá realizar a emissão de relatórios de **Cupons Fiscais/Condições de Pagamento**, para isso acesse o menu **Relatórios>PDV>Cupons Fiscais/Condições de Pagamento**

 or type unknown

Defina o **período de referência** do relatório

 or type unknown

Em seguida, defina se o relatório deverá ser **Analítico** (serão apresentados todos os cupons separadamente) ou **sintético** (os cupons serão agrupados de acordo com a [condição de pagamento](#) definida para cada um deles)

 or type unknown


Será possível definir também, 2 quebras

- Geral
- [Condição de Pagamento](#)
- [Cliente](#)


- [Produto](#)
- Data de Emissão
- [Vendedor](#)

Observação

A segunda quebra só será habilitada se a primeira quebra for **diferente de Geral**


nd or type unknown

Após a definição da quebra, o Sistema irá habilitar o campo para especificação da quebra

nd or type unknown

Agora, basta definir a situação dos documentos que serão listados no relatório

- Ativos
- Cancelados
- Todos

nd or type unknown

Revision #7

Created 10 November 2023 18:20:52 by ProjetosD

Updated 6 January 2025 13:58:22 by ProjetosD