



Relatório de Apuração da Comissão (quando a comissão inicia-se no cadastro do documento)

O Sistema possui um relatório que permite você realizar o levantamento das comissões devidas a um [vendedor](#) quando a mesma inicia-se no cadastro do documento no Sistema de Vendas)


Para isso, nos [Parâmetros Adicionais da Empresa](#), aba **Comissão de Vendedores**, deverá estar assinalada a opção que o **Pagamento de Comissão é na Emissão do Documento no Sistema de Vendas**.

 image.png or type unknown

No menu **Manutenção>Vendedores**, você deverá ter cadastrado os [Vendedores](#) de sua empresa e se a Comissão for por Vendedor deverá ter **percentual da comissão cadastrado**

 image.png or type unknown


Se a comissão for por [produto](#), no cadastro dos produtos deve ter o **percentual de comissão informado**

 image.png or type unknown

No momento do cadastro do documento, você deverá informar qual é o [vendedor](#) daquele [produto](#)

 image.png or type unknown

No momento que você salvar o documento, o sistema irá apresentar a tela de Cadastro/Apuração da Comissão.

 image.png or type unknown

A partir deste momento você conseguirá emitir o relatório de comissão de acordo com a configuração feita anteriormente, para isso acesse o menu **Relatórios>Apuração de Comissão**

image.png
Image not found or type unknown

Defina o Período e em seguida o [Vendedor](#)

image.png
Image not found or type unknown

Defina também quais são os campos que deseja que sejam apresentados no Relatório

image.png
Image not found or type unknown

image.png
Image not found or type unknown

Revision #5

Created 10 November 2023 18:03:21 by ProjetosD

Updated 26 June 2025 17:08:22 by ProjetosD