


# Eliminação de Duplicatas Geradas

## Veja também os Itens:

- [Cadastrando as Condições de Pagamento](#)
- [Venda com pagamento através de Cartão de Crédito](#)
- [Preço de Venda com acréscimo de acordo com a Condição de Pagamento](#)
- [Venda com Condição de Pagamento Múltipla \(Várias condições de Pagamento\)](#)
- [Venda de Mercadoria com Cartão de Crédito](#)
- [Agrupando Documentos para a Geração de Duplicatas](#)
- [Geração de Duplicatas dos Documentos Fiscais](#)
- [Relatório de Cupons Fiscais/Condições de Pagamento \(PDV\)](#)


As duplicatas geradas através do menu **Movimentação>Geração de Duplicatas**, podem ser eliminadas através do menu **Movimentação>Geração de Duplicatas/Elimina**.

 image.png


Defina o Número da Duplicata/Fatura que deverá ser eliminada ou clique no DLG (três pontinhos) para pesquisar pelo número da Fatura

Lembrando que:

Se no momento da geração das duplicatas foi definida uma [Condição de Pagamento](#) em várias parcelas, **TODAS AS PARCELAS** serão excluídas.

 image.png

Após definido o número da fatura clique em Ok e o Sistema irá apresentar mensagem informando sobre a Exclusão da duplicata efetuada com sucesso, clique em OK

 image.png

Nesse momento, se você acessar o **Sistema Financeiro** e pesquisar a Duplicata que havia sido cadastrada anteriormente, irá verificar que a mesma foi excluída do Sistema.

image.png  
Image not found or type unknown

image.png  
Image not found or type unknown

---

Revision #9  
Created 10 November 2023 17:49:01 by ProjetosD  
Updated 6 January 2025 13:58:21 by ProjetosD