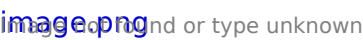


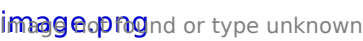
Cadastro de Cidades (IBGE-Instituto Brasileiro de Geografia e Estatística)

Para a correta informação das Cidades/Códigos IBGE nos campos específicos, é necessário criar a tabela de Cidades no Sistema.


Para isso, acesse o menu Manutenção>Tabelas>Cidades>Manutenção

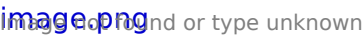


Clique na seta Avança



Em seguida acesse o botão Copia cidades de acordo com a tabela do IBGE e GIA (SP)





Você pode criar a tabela com as cidades e códigos de IBGE de todos os Estado ou poderá definir um Estado específico

Para informar o Código da Cidade (IBGE) nas telas do Sistema, clique no DLG (três pontinhos) e o sistema irá apresentar a tela com a tabela, defina a cidade e clique em OK



