

Imprimindo o Perfil Profissiográfico Previdenciário

Veja também os Itens:

- [Cadastrando Histórico Funcional](#)
- [Imprimindo o Perfil Profissiográfico Previdenciário](#)
- [Cadastro do Histórico Funcional](#)
- [Impressão do Perfil Profissiográfico Previdenciário](#)
- [Perfil Profissiográfico Previdenciário](#)

O PPP é um documento que atesta as Condições de Trabalho de um profissional e detalha a sua condição de saúde. Na prática, ele **assegura os direitos trabalhistas perante à previdência social** e, para as empresas, evita eventuais processos. É por isso que, quando um funcionário quer uma Aposentadoria Especial, o **Perfil Profissiográfico Previdenciário** é o documento mais importante entre todos. Emitido pela empresa, ele é obrigatório e comprova que o funcionário trabalhou em um ambiente com exposição a agentes nocivos à saúde e/ou à sua integridade física.

Hoje, o PPP é parte de uma exigência previdenciária e permite, para alguns trabalhadores, que possam se aposentar mais cedo — na modalidade conhecida como “Aposentadoria Especial”. O PPP (Perfil Profissiográfico Previdenciário) é **um documento histórico-laboral do trabalhador**. Ele contém informações da empresa, do profissional, mas principalmente acerca das condições de trabalho, incluindo resultados de monitoração biológica.

Ou seja, para simplificar: o documento **descreve o histórico profissional de um funcionário na sua empresa**, detalhando informações sobre as condições às quais o mesmo foi exposto. O PPP é conhecido como um instrumento importante para tornar transparente se um trabalhador exerceu sua função em um ambiente exposto a agentes nocivos, enquadrados como periculosidade ou insalubridade.

Assim, o documento, além de reunir informações administrativas básicas, como nome, cargos ocupados e descrição das atividades, ele também detalha:


- Registros ambientais;
- Resultados de monitoração biológica de todo o período trabalhado;


- Fatores de risco e agentes nocivos aos quais o trabalhador está/esteve exposto;
- A intensidade e o nível de concentração dos agentes ou fatores de risco, bem como exames médicos clínicos que possam comprovar seu efeito na saúde do trabalhador.

a) OBS: É facultada a inclusão de informações complementares ou adicionais ao PPP.

Caso seja necessário a inclusão dessas informações, você deverá cadastrá-las no menu


Para obter mais informações sobre os Parâmetros Adicionais da Empresa, acesse o link

nd or type unknown

nd or type unknown


b) Para cadastrar o Histórico Funcional do Funcionário, acesse o menu **Movimentação > Funcionários > Histórico Funcional > Cadastra**

Para mais informações sobre Histórico Funcional, acesse o link

nd or type unknown


c) Para cadastrar as Condições Ambientais do Trabalho (agentes nocivo) acesse o link **Movimentação > Funcionários > Condições Ambientais do Trabalho - Agentes Nocivos > Cadastra**

Para mais informações sobre Agentes Nocivos, acesse o link

nd or type unknown


d) Para cadastrar os Exames Médicos dos Funcionários, acesse o menu **Movimentação>Funcionários>Exames Médicos>Cadastra**

Para saber mais sobre cadastro de Exame Médico, acesse o link


nd or type unknown

e) Para cadastrar os itens da NR 06 e NR 09, acesse o link **Movimentação>Funcionários>Itens da NR-06 e NR-09 do MTE**

Para saber mais sobre o cadastro dos Itens da NR-06 e NR-09 do MTE, acesse o link

nd or type unknown

f) Para imprimir o Perfil Profissiográfico Previdenciário, acesse o menu **Relatórios/Perfil Profissiográfico Previdenciário.**

nd or type unknown

Você deverá informar o código do funcionário para o qual deve ser impresso o PPP e a data de emissão do documento.

Abaixo, veja exemplo da impressão do PPP:

image.png and or type unknown

image.png and or type unknown

As informações cadastrada nos Parâmetros Adicionais da Empresa ficarão impressas no campo Observações

image.png and or type unknown

Para mais informações sobre o Perfil Profissiográfico Previdenciário, clique aqui

Para saber mais sobre SST (Saúde e Segurança do Trabalho), clique aqui

Para ter esclarecimento sobre SST (Saúde e Segurança do Trabalho, clique aqui

Revision #9

Created 11 July 2023 17:17:33 by ProjetosD

Updated 26 August 2024 11:43:32 by ProjetosD