

Cadastrando Parte do Corpo Atingida


Veja também os Itens:


- [Cadastrando CAT \(Comunicação de Acidente de Trabalho\) emitida](#)
- [Imprimindo a CAT \(Comunicação de Acidente de Trabalho\)](#)
- [Cadastro da CAT \(Comunicação de Acidente de Trabalho\)](#)
- [Impressão da CAT \(Comunicação de Acidente de Trabalho\)](#)
- [Inconsistência e Erros ao enviar o S2210 \(Comunicação de Acidente de Trabalho\) para o Portal do eSocial](#)

O cadastro de **Partes do Corpo Atingida** já está realizado no Sistema e para visualizá-lo acesse o menu **Manutenção>Tabelas>Parte do Corpo Atingida>Manutenção**;


nd or type unknown

Clique na seta Avança e você irá visualizar as **Partes do Corpo Atingida** previamente cadastrada no Sistema.

nd or type unknown

nd or type unknown

Verifique se a parte do corpo que você precisa utilizar está cadastrada. Se você precisar cadastrar, clique no botão Novo

nd or type unknown

É importante salientar que o novo cadastro deve seguir o que for determinado pela **Legislação Vigente**, caso contrário ao enviar a [CAT](#) para o eSocial a mesma será rejeitada.

Informe o **Código e a Descrição**.

nd or type unknown