



# Relatório Anual Auxiliar para o Simples Nacional

Para que você consiga visualizar o **Relatório Anual Auxiliar para o Simples Nacional** a Empresa deve estar [parametrizada](#) com **enquadramento no Simples Nacional**.


Para isso acesse o menu **Manutenção>Empresas>Parâmetros Adicionais da Empresa**

image.png

No campo Tributação, defina Simples Nacional

image.png

Depois da Escrituração das Notas Fiscais, para a visualização do Relatório acesse o menu **Relatórios>Relatórios Auxiliares Anuais>Auxiliar para Simples Nacional**


image.png

Informe

- Data Inicial
- Data Final
- Imprime informações para DASN
- Plano Fiscal
- Imprime informações referente à serviços

2b2image.png

O Sistema irá questionar se Para a geração das informações da Empresa é para considerar os dados escriturados na Nota Fiscal de Saídas

image.png

Em seguida o Sistema irá apresentar o relatório para sua conferência

image.png