

Cadastro dos Códigos de Situação Tributária - PIS (Programa de Integração Social)


Veja também os Itens:

- [Cadastrando os Produtos](#)
- [Cadastro dos Códigos de Situação Tributária - PIS \(Programa de Integração Social\)](#)


Para ter acesso a tabela de Códigos de Situação Tributária (CST) primeiramente deve-se acessar o Menu **Manutenção>Empresas>Parâmetros Adicionais da Empresa**

 image.png


E verificar se a empresa está parametrizada para escriturar os [Livros de Entradas](#) e [Saídas](#) e os itens dessas respectivas notas.

 image.png


Posteriormente acesse o Menu **Manutenção>Produtos>Tabelas>Códigos de Situação Tributária>PIS>Manutenção.**

 image.png

Clique na seta Avança

 image.png

O Sistema demonstrará a **Tabela de CST's** já cadastrada automaticamente.

 image.png

Se houver necessidade de cadastrar um novo Código de CST PIS, clique no Botão Função Extra 3 (Novo)

image.png
Image not found or type unknown

Defina:

- Código
- Descrição
- Tipo entrada, saída ou Outros

Salve o cadastro

image.png
Image not found or type unknown

Revision #6

Created 2 August 2023 08:52:25 by CriadoraConteudoR

Updated 1 November 2024 19:58:48 by ProjetosD