


Cadastro de Incidências Fiscais


Veja também os Itens:

- [Cadastro de Incidências Fiscais](#)
- [Cadastro de Produtos](#)


Para ter acesso a tabela de **Incidências Fiscais** primeiramente deve-se acessar o Menu **Manutenção>Empresas>Parâmetros Adicionais da Empresa**

nd or type unknown

E verificar se a empresa está [parametrizada](#) para escriturar os [Livros de Entradas](#) e [Saídas](#) e os itens dessas respectivas notas.

nd or type unknown

Posteriormente acesse o Menu **Manutenção>Produtos>Tabelas>Incidências Fiscais>Manutenção.**


nd or type unknown

Avançe na seta e o Sistema demonstrará a Tabela de **Incidências Fiscais** já cadastrada automaticamente.

nd or type unknown

nd or type unknown

Se houver necessidade você poderá cadastrar outros Códigos de Incidência Fiscal, clicando na Função Extra 3 (Novo)

nd or type unknown

Digite o Código e a Descrição da Incidência Fiscal e salve o cadastro

nd or type unknown

Revision #6

Created 31 July 2023 17:10:34 by CriadoraConteudoR

Updated 1 November 2024 19:46:35 by ProjetosD