


IP fixo

Caso aconteça de a todo instante perder a conexão com base de dados do sistema, pode ser que a empresa (no servidor) utilize um IP Dinâmico e talvez seja necessário criar um IP fixo para esse servidor.

Verifique com seu TI se por acaso o DHCP esta ativado, porque dessa forma o servidor já fornece um IP fixo e ao inserir manualmente um IP para o servidor e desativar o DHCP, terá que cadastrar um IP para cada estação.

Caso seja verificado que realmente será necessário colocar o IP fixo, acesse o painel de controle do **Servidor**


Em seguida acesse Central de Rede e Compartilhamento

nd or type unknown


Em seguida acesse Alterar as configurações do adaptador

nd or type unknown


Verifique qual é a conexão utilizada (geralmente local)

nd or type unknown

clique com o botão direito do mouse sobre a conexão e vá para Propriedades

nd or type unknown


Procure e selecione Protocolo TCP/IP Versão 4 (TCP/Ipv4) e clique em Propriedades

nd or type unknown

em seguida clique na opção Usar o seguinte endereço IP

e defina o endereço IP (no exemplo digitei 172.16.0.1), **MAS ESSE É APENAS UM EXEMPLO**

clique em OK

nd or type unknown

Reinicie o computador e verifique se o sistema está sendo acessado

Se for apresentada a tela para configuração do banco de dados, no campo Servidor coloque o IP que foi definido nas propriedades do Protocolo TCP/IP

Faça o mesmo se não conseguir acessar a estação, definindo sempre a configuração do Servidor (todas as informações da tela de Configuração do Banco de Dados são do **SERVIDOR**, sempre)

Revision #3

Created 5 August 2024 15:01:53 by ProjetosD

Updated 7 August 2024 20:35:42 by ProjetosD