

Trabalhando com Produtor Rural

Produtor rural é a pessoa física ou jurídica que trabalha com atividades agropecuárias, pesqueiras, silviculturais ou de extrativismo. Pode atuar em área urbana ou rural

- Agricultor é um profissional que cultiva a terra
- Produtor Rural é quem gerencia a produção agrícola

Um agricultor pode ser um produtor rural, mas um Produtor Rural não pode ser um Agricultor

O Produtor Rural pode ser MEI e ter CAEPF

MEI RURAL - Microempreendedor Individual

- O produtor rural pode se formalizar como Microempreendedor Individual (MEI) Rural, desde que tenha faturamento anual de até R\$ 81.000,00 (faça a verificação na Legislação Vigente)
- O MEI RURAL tem os mesmos benefícios da Lei Geral da Micro e Pequena Empresa
- O MEI RURAL deve estar enquadrado em determinadas regras da Receita Federal e do INSS
- O MEI RURAL pode exercer atividades ligadas ao campo, como produção agrícola, pecuária, pesca, apicultura, avicultura, extração vegetal, cunicultura e industrialização

CAEPF - Cadastro de Atividade Econômica da Pessoa Física

- O CAEPF é o cadastro da Receita Federal que contém informações sobre as atividades econômicas do Produtor Rural
- O Produtor Rural deve se inscrever no CAEPF no Portal do e-CAC, no Site da Receita Federal
- O Produtor Rural pode consultar os dados do seu cadastro no CAEPF no Portal do e-CAC

CEI - Cadastro Específico do INSS


- Se o Produtor Rural já possui uma matrícula CEI para a sua atividade econômica, faça a inscrição do estabelecimento no Cadastro das Atividades Econômicas das Pessoas Físicas (CAEPF) fazendo a vinculação dos cadastros
- No contexto atual, o CAEPF veio para substituir o CEI, este por sua vez, já foi extinto. Neste sentido, a principal diferença entre CAEPF e CEI é que o primeiro parte dos planos

de modernização do governo em relação aos procedimentos contábeis e fiscais do País.

Produtor Rural não é uma categoria jurídica específica, mas a sua atividade gera diversos regimes jurídicos

Com o surgimento do eSocial, Pessoa Física que utilizavam a matrícula CEI passaram a usar o Cadastro de Atividades Econômicas da Pessoa Física (CAEPF)


1) Para cadastrar a Empresa Produtor Rural, acesse o menu **Manutenção>Empresas>Dados Cadastrais>Cadastra**

nd or type unknown

Todas as Abas do Cadastro da Empresa devem ser definidas corretamente e as abas abaixo terão informações específicas do Produtor Rural


Aba Identificação

Preencha todas as informações corretamente e informe o **Código do Produtor Rural** no campo específico


nd or type unknown

Aba Parâmetros Gerais

Preencha corretamente o campo Classificação Tributária

nd or type unknown


2) Faça a Parametrização da Empresa acessando o menu **Manutenção>Empresas>Parâmetros Adicionais da Empresa**

nd or type unknown

Todas as Abas dos Parâmetros Adicionais da Empresa devem ser definidas corretamente e as abas abaixo terão informações específicas do Produtor Rural

Aba Parâmetros 1

Verifique a a Empresa possui CEI, CAEPF e em seguida defina o Tipo CAEPF (geralmente 2-Produtor Rural)

nd or type unknown

Aba GPS

Informe corretamente os dados

image.png
Image not found or type unknown

Aba RAIS

Faça o preenchimento das informações de acordo com os dados da Empresa

image.png
Image not found or type unknown

3) Para realizar o cadastro da **Aquisição de Produção Rural** acesse o menu **Movimentação>Rotinas Mensais>Aquisição de Produção Rural**

image.png
Image not found or type unknown

Aba Geral

Defina:

- Período - Mês e Ano
- Indicativo da Aquisição

image.png
Image not found or type unknown

Aba Produtor Rural

Ao acessar a aba Produtor Rural o Sistema dará informação sobre as Notas Fiscais

image.png
Image not found or type unknown

Preencha as informações corretamente

- Tipo de Inscrição
- Número de Inscrição
- Valor Bruto
- Valor da Contribuição Previdenciária
- Contribuição GILRAT
- Contribuição SENAR
- Indicativo da Opção Forma Tributária da Contribuição Previdenciária

image.png
Image not found or type unknown

4) Para realizar o cadastro da **Comercialização de Produção Rural** acesse o menu **Movimentação>Rotinas Mensais>Comercialização de Produção Rural**

image.png
Image not found or type unknown

Informe:

- Mês e Ano
- Tipo de Comercialização

image.png
Image not found or type unknown

- Valor total da Comercialização
- Clientes - Só será habilitado se o Tipo de comercialização for 3, 7 ou 8

image.png
Image not found or type unknown

Clique no **botão Novo** e será apresentada a tela para o cadastro do Cliente

image.png
Image not found or type unknown

- Processos Judiciais do Produtor

image.png
Image not found or type unknown

Revision #9

Created 8 April 2025 17:26:29 by ProjetosD

Updated 9 April 2025 11:44:22 by ProjetosD