



# Relação de FGTS

Defina o Sistema no Mês/Ano que deseja visualizar a relação de FGTS:

 and or type unknown

 and or type unknown


Acesse o menu **Relatórios > Relatórios Auxiliares > Relação FGTS:**

 and or type unknown

 and or type unknown

 **IMPRIME** - Permite que você imprima o relatório, ou seja, o envie pra a impressora

 **PREVIEW/VISUALIZA** - Permite que você visualize o relatório no vídeo

 and or type unknown

 and or type unknown

## Veja também os Itens:

- [Tabelas de INSS](#)
- [Relação de FGTS](#)
- [Tabela de IRRF - P.L.R.](#)
- [Tabela de IRRF](#)
- [FGTS Digital](#)
- [Cálculo do IRRF dos Funcionários](#)
- [Nova Tabela de Imposto de Renda](#)