




# Relação de 13º Salário

Defina o Sistema no Mês/Ano que deseja visualizar:

 image.png or type unknown

 image.png or type unknown

Acesse o menu **Relatórios > Relação 13º Salário:**

 image.png or type unknown

Selecione o modo geração como Adiantamento, Parcela final ou Complemento 13º:




 image.png or type unknown

 image.png or type unknown **IMPRIME** - Permite que você imprima o relatório, ou seja, o envie pra a impressora

 image.png or type unknown **PREVIEW/VISUALIZA** - Permite que você visualize o relatório

 image.png or type unknown

 image.png or type unknown

**Veja também os Itens:**

- [Imprimindo Provisão de Férias e 13º Salário](#)
- [Impressão de Provisão de Férias](#)
- [Impressão de Provisão de 13º Salário](#)
- [Contabilizando Provisão de Férias Mensais](#)
- [Contabilizando Provisões para Férias e 13º Salário](#)