


# Impressão de Cheque de Sócio e Autônomo


**Veja também os Itens:**

- [Imprimindo Cheques](#)
- [Layout de Cheques](#)
- [Relação de Cheques Emitidos](#)
- [Impressão de Cheque de Funcionários](#)
- [Impressão de Cheque de Sócio e Autônomo](#)

Para imprimir o Cheque do Sócio ou Autônomo acesse o menu **Relatórios>Emissão de Cheques>Sócios/Autônomos:**


 and or type unknown

Defina o Banco


 and or type unknown

Especifique o código do Sócio/Autônomo e o modo geração, caso o valor seja fixo o campo ao lado será habilitado para preenchimento do mesmo:

 and or type unknown

 and or type unknown **IMPRIME** - Permite que você imprima o relatório, ou seja, o envie pra a impressora

 and or type unknown **PREVIEW** - Permite que você visualize o relatório

 and or type unknown