

Atalhos do Sistema

Para agilizar o manuseio das informações foram criadas diversas teclas de atalho cuja utilização otimiza em muito o tempo de digitação e por diversas vezes substitui a utilização do mouse. São elas:

Em todas as Telas do Sistema:

 image1682012883656.png

Tecla F4 - Aciona o botão de pesquisa

 image1682013028867.png


Ctrl + Enter - Aciona a pesquisa de descrições com início

da palavra digitada no campo. Caso utilize o símbolo % no início da palavra, ela será pesquisada em qualquer parte da descrição. Quando o início não é informado, ao pressionar essas teclas o sistema apresenta as últimas descrições utilizadas. Com a lista aberta, você poderá digitar a palavra que procura e o sistema irá posicionar o cursor sobre a descrição desejada.

 image1682013300577.png


Tecla F5 aciona o botão OK

Nas telas de Cadastro


 image1682013513143.png

Tecla F5 - Aciona o botão Grava

Nas telas de Manutenção

 image1682010906321.png

Primeiro - Acessa o Primeiro Registro

 image1682010924364.png

Anterior - Acessa o Registro Anterior

 image1682010938556.png

Próximo - Acessa o Próximo Registro

 image1682010954859.png

Último - Acessa o último Registro

 image1682010969221.png

Novo - Abre a tela para cadastro de um novo Registro

image1682010981953.png

cadastrados.

Edita - Permite a edição (alteração) dos registros já

image1682010995753.png

Elimina - Elimina o registro assinalado.

image1682011009609.png

informações do registro assinalado.

Visualiza - Abre uma tela para a visualização das

image1682011023690.png

empresa

Elimina - Elimina todos os cadastros e movimentos da

image1682011038793.png

S-1020

Gera Carga - Gera as cargas dos eventos S-1000, S-1005 e

image1682011535051.png

exclusões realizadas no Sistema

Auditoria - Permite auditoria as inclusões, alterações e

image1682011550985.png

visualizada

PDF - Gera Arquivos PDF da tela que está sendo

image1682011563474.png

visualizada

Excel - Gera Arquivos em Excel da tela que está sendo

image1682011576370.png

Fecha - Fecha a tela

Aba Seleção

image1682014179955.png

Botões Avança e Retrocede, que alternam entre as abas de seleção e da grade de registros

image1682014195822.png

Tecla F5 - Aciona os

Grade de Registros

image1682014588529.png

Tecla F8 - Aciona o botão Avança para o próximo registro

image1682014606070.png

Tecla F9 - Aciona o botão Anterior

image1682010969221.png

Tecla F3 - Aciona o botão Novo

image1682010981953.png

Tecla F6 - Aciona o botão Editar

image1682011009609.png

Tecla F7 - Aciona o botão Visualiza

image1682010995753.png

Tecla F12 - Aciona o botão Elimina

Nos Relatórios

image1682014952773.png

Tecla F6 - Aciona o botão Imprime

image1682014965070.png

Tecla F5 - Aciona o botão preview/visualiza

image1682014977885.png

Gerar Arquivo

image1682014990113.png

Enviar email

image1682015003070.png

Sair

Revision #10

Created 18 April 2023 07:49:41 by ProjetosD

Updated 20 June 2024 13:56:06 by SuporteVR