


# Código 0157 - “Evento de Exclusão ou Retificação deverá ser do mesmo tipo e se referir ao mesmo objeto do evento a ser excluído/retificado.”

**Código: 0157**


**Descrição:** “Evento de Exclusão ou Retificação deverá ser do mesmo tipo e se referir ao mesmo objeto do evento a ser excluído/retificado.”

**Ação Sugerida:** Verifique o evento a ser excluído, selecione o respectivo evento, informe o recibo correto conforme consta no portal do eSocial e envie novamente a exclusão.


**Correção:** Verifique qual o número do Recibo do S2200 do funcionário no eSocial, acessando o menu **Empregados/Gestão de Empregados**

 not found or type unknown

em seguida digite o CPF do empregado para consultar o número do recibo.

 not found or type unknown

Anote o número do recibo que consta no Portal do eSocial e acesse o Sistema Folha de Pagamento no **Gerenciamento de Transmissão do eSocial**, e faça a conferência do número do recibo

 not found or type unknown

Caso o número do recibo esteja errado, clique no botão Incluir Número do Recibo Manual e informe o número correto

63.jpg

Image not found or type unknown

Gere a carga de retificação manualmente acessando o **Gerenciamento de Transmissão do eSocial** e clicando no botão "**Carga Manual dos Eventos**"

68.jpg

Image not found or type unknown

Em seguida defina Evento S2200 (Cadastramento Inicial do vínculo e Admissão/Ingresso de Trabalhador" e gere o evento de retificação.

70.jpg

Image not found or type unknown

Envie a carga de Retificação para o eSocial.

---

Revision #1

Created 23 August 2022 13:25:01 by DesenvolR

Updated 23 August 2022 13:25:01 by DesenvolR