


Renegociando as Contas a Pagar (CP)

Veja também os Itens:

- [Cadastrando Tipos de Movimentos](#)
- [Cadastrando Históricos Bancários](#)
- [Cadastrando as Contas Correntes e seus saldos](#)
- [Cadastrando Saldo das Contas Corrente](#)
- [Cadastrando Contas a Pagar](#)
- [Controlando Movimentação Bancária](#)
- [Emitindo Relatório de Contas a Pagar](#)
- [Emitindo Relatórios Bancários](#)
- [Imprimindo Fluxo de Caixa - Modelo 1](#)
- [Imprimindo Fluxo de Caixa - Modelo 2](#)
- [Utilizando Autorização de Pagamento](#)
- [Cadastro de Bancos](#)
- [Consulta de Duplicata a Pagar](#)
- [Imprimindo Autorização de Pagamento \(Contas a Pagar\)](#)
- [Renegociando as Contas a Pagar](#)
- [Eliminação de Renegociação do Contas a Pagar](#)
- [Movimentando/Baixando as Contas a Pagar](#)
- [Baixas com vários documentos \(Contas a Pagar e Contas a Receber\)](#)

Você pode renegociar as [contas a pagar](#), acessando o item **Movimentação/Renegociação/Contas a Pagar/Geração**.

 image not found or type unknown

 image not found or type unknown

Você deverá informar os seguintes dados:

Fornecedor: Ao informar o [fornecedor](#) , o sistema listará todas as contas deste fornecedor que podem ser renegociadas, ou seja, as contas que **não foram renegociadas ou baixadas**.

 image.png

Data da Renegociação: data de emissão das novas parcelas.

 image.png


Tipo Documento: [tipo de movimento](#) que será utilizado pelo sistema para o **cálculo e geração dos juros**.

 image.png

Contas a serem renegociadas: nesta grade, há tanto colunas que podem ser editáveis, como também colunas apenas de visualização. Na coluna **S/N**, você deve indicar "S" para as contas que deverão ser renegociadas.

 image.png

A coluna **Juros?**, se "S", indica que será feito o reprocessamento dos valores de juros da conta para a formação do seu saldo devedor.


 image.png


Para o [Contas a Pagar](#) o Juros não serão apresentados automaticamente e você deverá informar manualmente a taxa de juros que seu [fornecedor](#) informou no momento da renegociação.

Outros campos editáveis são **Taxa Juros** e **Dt. Lim. Jur.** O reprocesso depende de vários parâmetros, e será explicado detalhadamente, abaixo, em Processamento de Juros das Contas Renegociadas.

 image.png

Parcelas: Nesta aba, você deverá informar as parcelas para divisão do valor total da renegociação. Ao informar o número de parcelas, o sistema carrega a grade com as parcelas novas, permitindo que sejam editadas.

 image.png

 image.png

Quando você gravar a renegociação, nas contas que foram renegociadas será gerado um movimento com o [tipo de movimento](#) **RECT** com o valor do saldo devedor da conta, isto para encerrar a conta antiga para que não seja possível realizar movimentações, e apenas seja possível

movimentar as novas contas geradas.

image.png

image.png

image.png

Se você pesquisar as [Contas a Pagar](#) para o [Fornecedor](#) que teve contas renegociadas conseguirá ver a **Conta antiga e as novas**

image.png

Ao editar um novo [contas a pagar](#) e acessar a **aba Ocorrência** você irá verificar que foi gerada automaticamente um ocorrência com a informação da **renegociação do documento**

image.png

PROCESSAMENTO DE JUROS DAS CONTAS RENEGOCIADAS

Para o processamento de juros, nesta tela, é importante saber que a taxa de juros informada na grade é atribuída para a variável **var009**, daí a necessidade de um [tipo de movimento](#) cadastrado com uma fórmula para uso exclusivo na renegociação, cuja fórmula utilize esta variável.

image.png


Do contrário, outros documentos de juros com fórmulas utilizando outras variáveis, irão acatar a taxa de juros informada no cadastro das [contas a pagar](#). Para maiores informações veja [Cadastrando Tipos de Movimentos](#).

Quando você informa Sim para Juros?, e o percentual dos juros está cadastrado, ao passar pelo campo o Sistema faz o cálculo dos Juros, obedecendo a taxa de juros e os dias em atraso do documento


Data de Vencimento Médio: O sistema irá calcular a média dos dias de atraso das parcelas selecionadas, somando os dias de diferença entre a data de emissão e vencimento das contas, e somando esta média a primeira data de emissão das contas selecionadas. Este será o vencimento médio que será considerado no cálculo dos juros.

Data de Limite (por média) para Cálculo dos Juros: O sistema irá calcular a média entre os vencimentos das novas parcelas geradas, e esta média será a data limite para juros. Se estiver assinalado que utiliza a mesma data para todas as parcelas, o sistema irá colocar esta data na coluna de data limite de juros. Para isto, você deverá antes de selecionar as duplicatas a serem renegociadas, cadastrar a quantidade de novas parcelas e editá-las informando seus respectivos vencimentos.

As datas de vencimento e limite de cálculo dos juros são utilizadas para o cálculo dos dias em atraso, que são atribuídas as suas respectivas variáveis na fórmula do [tipo de movimento](#) especificado. O resultado do processamento da fórmula é mostrado na coluna **Juros** e somado ao **Saldo Devedor**.

nd or type unknown

O botão **Calcula Documento** tem a finalidade de executar o cálculo das datas médias citadas acima, além, do reprocesso dos valores de juros e de saldo devedor das contas que serão renegociadas, e do reprocesso dos valores das novas parcelas.


nd or type unknown

ELIMINANDO AS RENEGOCIAÇÕES

Para eliminar uma renegociação, você deve acessar **Movimentação/Renegociação/Elimina**

nd or type unknown

Informar o prefixo do número do documento das parcelas novas geradas pela renegociação. O prefixo do número são os sete primeiros caracteres do número do documento, ou seja, o número do documento sem considerar os desdobramentos.

nd or type unknown

Este processo irá excluir **todas as parcelas que tenham sido geradas pela renegociação**, excluir os movimentos de renegociação geradas para as contas antigas, reativá-las e gerar suas devidas ocorrências dentro da aba Ocorrência da [Conta a Pagar](#) que a renegociação foi eliminada.

nd or type unknown

nd or type unknown

Revision #33

Created 3 November 2023 18:30:08 by ProjetosD

Updated 26 June 2025 14:04:51 by ProjetosD