


Relatório Comparativo de Receitas (Contas a Receber)

Veja também os Itens:

- [Cadastrando Receitas](#)
- [Emitindo Relatório Comparativo de Receitas e Despesas](#)
- [Relatório Comparativo de Receitas \(Contas a Receber\)](#)
- [Cadastro de Previsão de Orçamento das Receitas](#)

Para que você consiga visualizar esse relatório será necessário que você utilize [Receita](#) no **Sistema Financeiro**

Acessando o menu **Relatórios/Relatórios Gerenciais**, você escolherá a emissão do **Comparativo de Receitas**

 image.png or type unknown

Você deverá informar quais os meses que deseja que sejam comparadas as [Receitas](#) realizadas ([contas a receber](#)), será possível a comparação de de 2 à 4 meses)


Defina os meses

 image.png or type unknown

Defina o ano referente ao mês informado anteriormente

 image.png or type unknown


Defina o Tipo de Conta que será Comparada

 image.png or type unknown

Em seguida defina qual será a data que será levada em consideração na geração do relatório

 image.png or type unknown


Agora defina as [Receitas](#) que serão apresentadas no relatório, clique no botão Selecionar [Receitas](#)

nd or type unknown

Defina as [Receitas](#) e clique em OK

nd or type unknown

Defina a Quebra

nd or type unknown

Defina quais empresa serão apresentadas no relatório


nd or type unknown

Defina o que será considerado

- Valor da Conta
- Valor Recebido/Pago


Em seguida defina se

- incluir movimentos bancários
- considera Notas Fiscais de Devolução
- Imprime valores em Dolar
- Comparar Valor de Orçamento Previsto
- Exibir orçamento previsto sem movimentação

nd or type unknown

nd or type unknown

Você também conseguirá emitir um gráfico com as informações encontradas

nd or type unknown

nd or type unknown

Revision #16

Created 25 September 2023 21:22:38 by ProjetosD

Updated 23 October 2024 12:00:10 by ProjetosD