

Relatório Comparativo de Despesas (Contas a Pagar)

Veja também os Itens:

- [Cadastrando Despesas](#)
- [Emitindo Relatório Comparativo de Receitas e Despesas](#)
- [Relatório Comparativo de Despesas \(Contas a Pagar\)](#)
- [Cadastro de Previsão de Orçamento das Despesas](#)

Para que você consiga visualizar esse relatório será necessário que você utilize [Despesa](#) no **Sistema Financeiro**

Acessando o menu **Relatórios/Relatórios Gerenciais**, você escolherá a emissão do **Comparativo de Despesas**

 or type unknown

Você deverá informar quais os meses que deseja que sejam comparadas as [Despesas](#) realizadas ([contas a pagar](#)), será possível a comparação de de 2 à 4 meses)

Defina os meses

 or type unknown

Defina o ano referente ao mês informado anteriormente

 or type unknown


Defina o Tipo de Conta que será Comparada

 or type unknown


Em seguida defina qual será a data que será levada em consideração na geração do relatório

 or type unknown

Agora defina as [Despesas](#) que serão apresentadas no relatório, clique no botão Selecionar Despesas

 image.png and or type unknown


Defina as [Despesas](#) e clique em OK

 image.png and or type unknown

Defina a Quebra

 image.png and or type unknown

Defina quais empresa serão apresentadas no relatório

 image.png and or type unknown

Defina o que será considerado

- Valor da Conta
- Valor Recebido/Pago

Em seguida defina se

- incluir movimentos bancários
- considera Notas Fiscais de Devolução
- Imprime valores em Dolar
- Comparar Valor de Orçamento Previsto
- Exibir orçamento previsto sem movimentação




 image.png and or type unknown

 image.png and or type unknown

Você poderá também pedir a geração de gráfico com as informações encontradas

 image.png and or type unknown

 image.png and or type unknown

Revision #10

Created 25 September 2023 21:22:59 by ProjetosD

Updated 23 October 2024 14:32:23 by ProjetosD