

Consulta de Saldo de Adiantamento de Clientes

Veja também os Itens:


- [Emitindo Extrato de Adiantamento de Clientes](#)
- [Consulta de Saldo de Adiantamento de Clientes](#)
- [Reprocessando Movimentações dos Adiantamentos de Clientes](#)
- [Adiantamento de Clientes](#)
- [Registrando Adiantamento de Clientes](#)
- [Baixando Adiantamento de Clientes](#)
- [Registrando Devolução de Adiantamento de Clientes](#)

Para visualizar os [Adiantamentos de Clientes](#) recebido você poderá acessar o menu **Manutenção>Clientes>Adiantamento de Clientes>Consulta Saldos**

1) No cadastro do [Adiantamento de Cliente](#)


nd or type unknown

Conseguirá visualizar os [Adiantamentos recebidos](#)

nd or type unknown


nd or type unknown

Ou, acessando o menu **Relatórios>Extrato de Adiantamento de Clientes**

nd or type unknown

Defina o Clientes e em seguida clique no botão para visualizar os [adiantamentos](#).

O Sistema irá demonstrar na cor verde os [Adiantamentos recebidos \(entrada\)](#)

nd or type unknown

2) Na [Baixa do Adiantamento de Cliente](#)

Se você [baixou o adiantamento](#) de Cliente, ao acessar novamente o menu **Manutenção>Clientes>Adiantamento de Clientes** irá verificar que o Sistema controlou o Saldo existente para o Cliente que forneceu o [Adiantamento](#).

[image.png](#) image not found or type unknown

Acessando o menu **Relatórios>Extrato de Adiantamentos de Clientes**, informando o Cliente que forneceu o [Adiantamento](#) e clicando para visualizar as informações.

[image.png](#) image not found or type unknown

Você irá verificar que a [baixa do Adiantamento de Cliente](#) será apresentada na **cor Azul (Saída)** e que você conseguirá verificar o Saldo existente de [Adiantamentos](#) para o cliente informado.

[image.png](#) image not found or type unknown

3) Se o [Adiantamento de Cliente foi devolvido](#)

Se acontecer do [adiantamento](#) de cliente ser **devolvido**, após o [cadastro da devolução](#) do mesmo, se você acessar o menu **Manutenção>Clientes>Adiantamento de Clientes>Consulta de Saldos** irá verificar que o saldo foi estornado

[image.png](#) image not found or type unknown

Acessando o menu **Relatórios>Extrato de Adiantamento de Clientes** irá verificar que o Saldo do [Adiantamento](#) de Clientes foi **estornado** com o [Código do Histórico](#) 14 (devolução)

[image.png](#) image not found or type unknown

Revision #13

Created 30 October 2023 21:34:27 by ProjetosD

Updated 26 June 2025 12:08:33 by ProjetosD