

Movimentando Estoque entre Produtos

<https://autoatendimento.grupoallegus.com.br/books/estoque/page/parametrizando-produtos> **Veja também os Itens:**

- [Trabalhando com Controle de Série para produtos Manufaturados](#)
- [Cadastrando Produtos](#)
- [Relacionamento entre Produtos e Fornecedores](#)
- [Cadastrando Engenharia de Produtos](#)
- [Alterando o Código do Produto](#)
- [Realizando o Custeio dos Produtos e das Ordens de Produção](#)
- [Consultando Saldos e Custos dos Produtos](#)
- [Movimentando Estoque entre Produtos](#)
- [Controlando o Inventário dos Produtos](#)
- [Trabalhando com Lote de Produtos](#)
- [Utilizando Classificação Fiscal dos Produtos](#)
- [Utilizando Classificação de Materiais dos Produtos](#)
- [Trabalhando com Grupo de Produtos](#)
- [Trabalhando com Linha de Produtos](#)
- [Zerando o Saldo dos Produtos](#)
- [Trabalhando com Grade](#)
- [Pesquisando Produtos](#)
- [Estruturando Produtos](#)
- [Transferindo Produtos de um local para outro](#)

Para a utilização deste menu, o Sistema não deverá estar [parametrização](#) para utilização de [série](#).

Com a tela de Movimentação de Estoque entre [produtos](#), é possível transferir saldo de um [produto](#) para outro de forma automática, sem a geração manual de movimentação simples de entrada e saída.


Acesse o menu **Movimentações/Movimentação de Estoque entre [Produtos](#)**.

image not found or type unknown


Informe:

- número de documento para essa movimentação
- data da movimentação
- insira também as informações referentes aos documentos de entrada e saída que serão gerados
- [Tipo de Documento](#) e Número de Documento

.


image not found or type unknown

Na parte inferior há o campo observação, importante para se guardar alguma informação relevante.

image not found or type unknown


- A coluna azul representa a informação do [produto](#) Origem,
- A amarela do [produto](#) Destino.
- A coluna verde representa a quantidade transferida de um [produto](#) para outro.

Algumas dessas informações fazem parte da [parametrização dos produtos](#), podendo incluir Localização, Lote, Característica 1 e 2.

image not found or type unknown


O campo Responsável guarda o usuário responsável pela movimentação.


image not found or type unknown

image not found or type unknown

Após a gravação das informações, as movimentações de Entrada e Saída correspondentes são geradas.

Elas podem ser visualizadas na tela de **Manutenção da Movimentação de Estoque entre [Produtos](#)**

image not found or type unknown

image not found or type unknown

O ou acessando o menu **Movimentação/Movimentação Simples**.

image.png
image not found or type unknown

image.png
image not found or type unknown

image not found or type unknown



image.png
image not found or type unknown

Revision #13
Created 13 May 2023 09:16:46 by ProjetosD
Updated 14 October 2024 19:32:05 by ProjetosD