


Emitindo a Planilha Contábil

Veja também os Itens:


- [Exportando dados para a Contabilidade](#)
- [Cadastrando Contas Contábeis](#)
- [Emitindo Planilha Contábil](#)
- [Importação de Dados \(Custo Contábil por Absorção\)](#)
- [Exportando dados para a Contabilidade através de Transferência](#)

1) Para que você consiga fazer a emissão da **Planilha Contábil**, antes da exportação de dados para o **Sistema de Contabilidade**, será necessário que no [Parâmetros das Empresa](#), você tenha definido que irá realizar **Integração com a Contabilidade**.

nd or type unknown


nd or type unknown

2) Em seguida será necessário acessar o menu **Manutenção>Tabelas>Contas Contábeis**

nd or type unknown


Definir as [Contas Contábeis](#) para os [Tipos de Documentos](#) utilizados no Sistema

nd or type unknown

nd or type unknown

Definir as [Contas Contábeis](#) para as [Atividades](#)

nd or type unknown


nd or type unknown

3) Depois de finalizadas todas as [movimentações](#) do período (no **Sistema Controle de Estoque**, acesse o menu **Relatórios>Planilha Contábil**

nd or type unknown

Defina o **período e a configuração do relatório** (se **detalhado** ou **totalizado** e se deseja que sejam **impressas as inconsistências** (essa configuração lhe auxiliará caso existam [contas contábeis](#) não cadastradas para alguma movimentação)

nd or type unknown

nd or type unknown

4) Depois de finalizada a conferência da **planilha contábil**, para exportar os lançamentos contábeis oriundos do **Sistema Controle de Estoque**, acesse o menu **Utilitários>Exportação de Dados>Contabilidade**

Defina se a exportação será por **transferência** (quando a contabilidade está na mesma base de dados do Controle de Estoque) ou se será gerado um **arquivo** que posteriormente será importado no **Sistema de Contabilidade**.

nd or type unknown

Defina o período e um lote para a exportação (o lote facilitará a visualização dos lançamentos exportados no **Sistema de Contabilidade**)

nd or type unknown

Após a exportação o Sistema apresentará mensagem informando que a Exportação foi efetuada com sucesso.

nd or type unknown

Acessando o **Sistema de Contabilidade**, no menu **Movimentação>Lançamentos Contábeis>Manutenção**, informe o Lote definido no momento da exportação das informações do **Sistema Controle de Estoque** para o **Sistema de Contabilidade** e clique na seta Avançar

nd or type unknown

Serão apresentados todos os [Lançamentos Contábeis](#) oriundos do **Sistema Controle de Estoque** e que foram exportados para o **Sistema de Contabilidade**

nd or type unknown

Observação

Se Você ao invés de exportar para o **Sistema de Contabilidade**, decidir gerar um arquivo, salve o arquivo em seu computador e em seguida acesse o menu **Utilitários>Importação de Dados>Contabilidade** e faça a importação do Arquivo salvo

