



Cadastrando Lista de Materiais

Se você utiliza o **Sistema PPCP** e [parametrizou](#) a [empresa](#) para que a definição dos lotes das matérias-primas envolvidas no processo de manufatura do [produto](#) sejam definidos pelo almoxarife quando a [ordem](#) já está em produção,


nd or type unknown


Na Transferência das Matérias Primas pelo almoxarife quando a [ordem de produção](#) está com status "Em Produção" : Dessa forma, até que o status da [ordem de produção](#) esteja "**Em Produção**", o Sistema **não irá solicitar nenhum lote para as matérias-primas envolvidas na manufatura do [produto](#).**

Os lotes serão informados no **Sistema Controle de Estoque** pelo almoxarife na tela de **Lista de Materiais** quando esta matéria-prima for fisicamente transferida para a produção, onde poderá ser informado parte dos lotes dos [produtos](#) ou todos os lotes conforme a necessidade de sua empresa.

nd or type unknown

Quando a [ordem de produção](#) foi **efetivada, empenhada** ou mesmo colocada em **produção**, o Sistema reservou a quantidade de matéria-prima necessária para o processo através de um **lote "virtual"** que recebeu o conteúdo de "**LOVIRTUAL**" nos [movimentos](#) do estoque. Se você verificar as transferências de [locais](#) das matérias-primas da [ordem](#) até este momento, verá este lote nos movimentos.

nd or type unknown

nd or type unknown

Essa situação existe devido a necessidade do **[Controlador da Produção](#)** estar verificando se existe saldo suficiente das matérias-primas em estoque para efetivação de novas [ordens de](#)

[produção](#) ou mesmo ao rodar o MRP no **PPCP** ele deverá chegar as conclusões corretas quanto as necessidades de compra a serem geradas e [ordens planejadas](#). Sendo assim, o Sistema chega a conclusão do saldo dos componentes levando em conta todo o saldo do [produto](#) no [Local Disponível para Produção](#) menos o que saiu pelo Lote Virtual neste mesmo [tipo de local](#). Acessando o menu **Movimentação/Lista de Materiais** o Sistema apresentará a seguinte tela:

image.png
image not found or type unknown

Você deverá informar a [ordem de produção](#) para qual serão transferidas as matérias primas com os lotes definitivos.

O Sistema apresentará o que já foi reservado para esta [ordem de produção](#) através do lote "**LOVIRTUAL**" e também o que já foi transferido definitivamente. Você deverá então informar o quanto e de qual lote serão feitas as novas transferências.

Após estas informações o Sistema irá retornar ao [local Disponível para Produção](#) a quantidade que estava no lote virtual e baixar o saldo do lote definitivo.

Revision #12

Created 13 May 2023 08:56:30 by ProjetosD

Updated 17 October 2024 12:24:40 by ProjetosD