


Cadastrando Contas Contábeis

Veja também os Itens:

- [Exportando dados para a Contabilidade](#)
- [Cadastrando Contas Contábeis](#)
- [Emitindo Planilha Contábil](#)
- [Importação de Dados \(Custo Contábil por Absorção\)](#)
- [Exportando dados para a Contabilidade através de Transferência](#)

Se você vai realizar contabilização das [movimentações](#) realizadas no **Sistema Controle de Estoque**, deverá acessar o menu **Manutenção>Empresas>Parâmetros Adicionais da Empresa** - aba Dados Principais e definir que:

- Integra o Sistema Controle de Estoque com o Sistema de Contabilidade.
- Se a contabilização será por [Centro de Custo](#) (se a empresa estiver parametrizada que a contabilização será por [centro de custo](#) e não utilizar [Centros de custo](#) no **Sistema Controle de Estoque**)
- Se a empresa tiver filiais, definir se o destino da exportação contábil será na matriz ou na filial da empresa

 image.png and or type unknown

Em seguida será necessário acessar o menu **Manutenção>Tabelas>Contas Contábeis**

 image.png and or type unknown

Nesta opção serão feitos os cadastros de **contas contábeis** para cada um dos [tipos de movimentos](#) que forem **integrar com a contabilidade**.

As contas podem ser definidas para produtos Comprados (Matéria-prima) ou produtos Manufaturados (Semi-acabados e Acabados) que poderão ter contas específicas no controle da contabilização da [movimentação](#) de matéria prima.

Quando os Produtos tiverem origem Comprado/Terceiros Informe:

- O tipo de Movimento
- Conta contábil de débito do lançamento
- Conta contábil de crédito do lançamento
- Código do Histórico do lançamento
- Complemento do histórico do lançamento
- Centro de custo (se a contabilidade for efetuada por centro de custo) (se a empresa estiver parametrizada que a contabilização será por centro de custo e não utilizar Centros de custo no Sistema Controle de Estoque)

image.png

Quando os Produtos tiverem origem Manufaturados/Remanufaturados informe:

- O tipo de Movimento
- Conta contábil de débito do lançamento
- Conta contábil de crédito do lançamento
- Código do Histórico do lançamento
- Complemento do histórico do lançamento
- Centro de Custo (se a contabilidade for efetuada por Centro de Custo) (se a empresa estiver parametrizada que a contabilização será por centro de custo e não utilizar Centros de custo no Sistema Controle de Estoque)

image.png

Quando um documento possuir valor e não foram definidas as contas contábeis, o sistema **irá desprezar este valor na exportação de dados**. O mesmo acontece quando são definidas contas contábeis para um [tipo de movimento](#) e este não possui valor. Neste caso o lançamento referente a este [movimento](#) não será gerado.


Quando um [tipo de movimento](#) indicar entrada de produto acabado, os campos referentes a Matéria-prima estarão desabilitados.

O Sistema irá habilitar campo para as contas contábeis para Semi-Acabados e para produtos acabados

image.png

Os [Centros de custo](#) apenas serão informados nesta tela, se a empresa estiver [parametrizada](#) que a contabilização será por [centro de custo](#) e não utilizar [Centros de custo](#) no **Sistema Controle de Estoque**. Porém, se a empresa utilizar [Centros de custo](#) nos [movimentos](#) do **Sistema Controle de Estoque**, estes é que serão considerados para exportação para a contabilidade.

Você conseguirá conferir os [lançamentos contábeis](#) que serão gerados automaticamente no **Sistema de Contabilidade** acessando o menu **Relatórios>Planilha Contábil**


nd or type unknown


Defina o período, se o tipo será detalhado (lançamento por lançamento) ou Totalizando (somando lançamentos iguais).

Se você definir **Imprime inconsistências** o sistema irá informar se faltar conta contábil de débito ou crédito pra algum [tipo de movimento](#) cadastrado em Contas Contábeis

nd or type unknown

A partir da [parametrização](#) e cadastro das contas contábeis realizado, quando você finalizar os trabalhos do mês no **Sistema Controle de Estoque**, deverá acessar o menu **Utilitários>Exportação de Dados>Contabilidade>Transferência/Arquivo**

nd or type unknown

nd or type unknown

Revision #9

Created 13 May 2023 10:40:51 by ProjetosD

Updated 15 October 2024 17:48:47 by ProjetosD