



Relatório de Apontamento de Operações


Para emitir uma listagem dos apontamentos de operações acesse o menu **Relatórios/Apontamento de Operações**.

 and or type unknown


Defina o Período

 and or type unknown


Você deverá escolher se os apontamentos deverão ser selecionados por sua **Data Inicial** ou **Final**. Selecione também o **Período** e a **Quebra** desejados.

 and or type unknown


Quando a Quebra selecionada for diferente de Geral, você poderá informar um código específico para ser impresso.


 and or type unknown

Quando a opção **Imprime apontamentos de preparação de máquina** está assinalada, todos os apontamentos de preparação serão impressos. Caso contrário, os apontamentos deste tipo serão ignorados, imprimindo somente os tempos apontados que não são de preparação de máquina.

 and or type unknown

Através da caixa **OP's com Status** você poderá optar por imprimir somente as **OP's** com status em **Produção**, **Encerradas** ou **Ambos**.

 and or type unknown

Através do botão  and or type unknown você poderá selecionar os campos que deverão ser impressos no relatório.