


Reabertura do Exercício

A **Reabertura do Exercício** será sempre feita através das exclusões dos [lançamentos contábeis](#) cadastrados para o **Encerramento** do mesmo ([zeramento de receitas e despesas da Empresa](#))


Portanto, para realizar a **Reabertura do Exercício** deverão ser excluídos os [lançamentos contábeis](#) gerados no **encerramento do exercício**.

A tela a seguir demonstra a quantidade de lançamentos contábeis gerados em um **Encerramento de Exercício**.


 image.png

 image.png


Para excluir os Lançamentos Contábeis gerados, acesse o menu **Movimentação>Lançamentos Contábeis>Manutenção**

 image.png

Caso tenha utilizado lote para identificar os [lançamentos](#) poderá filtrar pelo nome do lote para identificar os lançamentos que serão excluídos.

 image.png

Caso não tenha utilizado o nome do lote os lançamentos que serão excluídos poderão ser identificados através da coluna **Zeramento**, que estará preenchida com a letra "S" (sim).

 image.png

Todos os lançamentos que estão com a letra "S" deverão ser excluídos.

Após a exclusão dos lançamentos deverá ser efetuada novamente a [atualização de saldos](#).

Acessar o Menu **Movimentação>Atualização de Saldos**.

Selecionar o período a ser reaberto e desmarcar a opção **"Considerar lançamento de zeramento de despesa/receita"** e clicar em **OK**.

 image.png

Após esses procedimentos o período estará **Aberto**.

Revision #3

Created 1 October 2024 13:33:41 by ProjetosD

Updated 4 October 2024 14:28:29 by ProjetosD