

Cadastrando Históricos para os Lançamentos Contábeis

Veja também os Itens:


- [incluindo Histórico e Vinculando Contas Contábeis](#)
- [Cadastrando Histórico para os Lançamentos Contábeis](#)
- [Copiando Históricos \(Histórico específico, Excluir todos e importar e Histórico Padrão\)](#)
- [Impressão dos Históricos](#)

Nos [lançamentos contábeis](#) são informados os [históricos](#) para descrever os detalhes dos [Lançamentos](#).


Sendo possível utilizar os [históricos padrões](#) disponibilizados pelo Sistema, através do menu **Manutenção/Históricos** você poderá cadastrar históricos padrões:

 image.png and or type unknown


Avança na seta :

 image.png and or type unknown

Para realizar a cópia do histórico padrão selecione a opção **“Função extra 1 - Copia Histórico”**

 image.png and or type unknown

Nos [históricos](#) pode ser alterado a descrição através da opção: **Alterar**.

 image.png and or type unknown

O sistema oferece também a opção de [vincular históricos à contas contábeis](#), o que facilitará e agilizará no momento de inclusão dos [lançamentos contábeis](#).

Exemplo:

*Se você estiver [cadastrando o histórico](#) de vendas de mercadorias, poderá informar as contas a **débito e a crédito** pertencentes a essa operação.*

No momento que você informar o [código do histórico](#) na inclusão do [lançamento contábil](#) as contas a **débito e a crédito** serão colocadas **automaticamente** conforme o que fora determinado no cadastro de histórico, podendo ser alterada caso haja necessidade.

image.png
Image not found or type unknown

Para empresas [Produtor Rural](#) é necessário informar os dados relacionados, como:

- Tipo de documento,
- código do imóvel ,
- forma de pagamento,
- código conta bancária e
- tipo de lançamento.

Revision #8

Created 31 July 2023 17:41:17

Updated 2 October 2024 13:48:30 by ProjetosD