


Troca de Usuário


Veja também os Itens:

- [Controlando Usuários do Sistema](#)
- [Cadastro de Direitos por Usuário](#)
- [Cadastro de Direitos de Usuário por Recurso](#)
- [Cadastro de Direitos de Empresas por Usuário](#)
- [Cadastro de Direito de Usuário por Empresa](#)
- [Relatório de Direitos por Usuário](#)
- [Troca de Usuário](#)


1) Para trocar de **usuário** que está logado no sistema, acesse o menu **Utilitários>Trocar de Usuário**

nd or type unknown


Informe o **Login do usuário** que passará a utilizar o Sistema, **digite a senha** e clique em OK

nd or type unknown

2) Você poderá também, clicar com o botão direito do mouse no centro da tela e definir **Trocar de usuário**

nd or type unknown

Informe o **Login do usuário** que passará a utilizar o Sistema, **digite a senha** e clique em OK

nd or type unknown

Revision #5

Created 25 August 2023 16:48:15 by ProjetosD

Updated 29 May 2025 20:36:33 by ProjetosD