


Parametrizando os Recursos do Manifesto do Destinatário

Veja também os Itens:

- [Manifestação do Destinatário - Nota Técnica 2012/02](#)
- [Gerenciamento de Transmissão do Manifesto do Destinatário](#)

Os Parâmetros do Resource NF-e serão cadastrados através do menu **Manutenção/Empresas/Parâmetros do Gerenciador de Manifesto**

 or type unknown

Onde estas informações determinarão a forma como o sistema funcionará.

1) Parâmetros principais:

Diretório de recibos: Indicar o caminho que os XMLs de retorno dos serviços serão arquivados. Nesta pasta é onde fica o XML do Manifesto do Destinatário.


 or type unknown

2) Certificado Digital:

Os certificados instalados na maquina serão listados, com isso o usuário deverá escolher qual o sistema ira utilizar.

Selecionando a opção "**Avisar vencimento do certificado digital**" , o usuário deve indicar a partir de quantos dias antes do vencimento deste certificado o sistema deve avisa - lo

Algumas funções do sistema podem ser executadas dependendo dos parâmetros selecionados, são eles:

 or type unknown

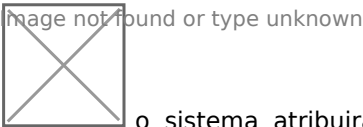
3) Dados de Conexão:

Caso o usuário use proxy na sua conexão web, nesta tela o usuário irá informar todos os dados para a conexão funcionar normalmente.

 or type unknown

4) Endereço(s) SEFAZ:

Aqui o usuário irá informar o(s) Web Service(s) que disponibiliza(m) o(s) serviço(s) que será(ão) utilizado(s) no sistema.



Ao abrir a tela ou clicando no botão o sistema atribuirá endereço(s) padrão(ões) ao(s) campo(s) correspondente(s).

[image.png](#)