

Finalidade dos Produtos


Veja também os Itens:

- [Parametrizando os Produtos](#)
- [Cadastrando Localizações](#)
- [Relacionamento entre Produtos e Fornecedores](#)
- [Cadastrando Atividades Desoneradas Lei 12.546/2011](#)
- [Cadastrando Centros de Custo](#)
- [Controle de Série dos produtos](#)
- [Finalidade dos Produtos](#)
- [Cadastro de Séries nas Remanufaturas](#)
- [Cadastro de Códigos de Tributação](#)
- [Cadastro de Grupo de Produtos](#)
- [Cadastro de Incidências Fiscais](#)
- [Cadastro de Linha de produtos](#)
- [Cadastro de Taxas de Conversão para as Unidades de Medida](#)
- [Cadastro das Unidades de Medidas](#)
- [Cadastro das Informações de Produtos para a DNF \(Demonstrativo de Notas Fiscais\)](#)
- [Pesquisa de Produtos vinculados à Fornecedor por Fornecedor](#)
- [Pesquisa de Produtos vinculados à Fornecedor por Produto](#)
- [Trabalhando com Lote \(Produtos Comprados e Manufaturados\)](#)
- [Pesquisando os Produtos](#)
- [Lançando Itens nos Documentos](#)
- [Retornando Produto Industrializado por Terceiros](#)
- [Trabalhando com Grade](#)
- [Triangulação](#)
- [Bloqueando utilização de Produtos não cadastrados](#)
- [Vinculando Produto ao Fornecedor Automaticamente](#)
- [Desdobramento \(Despesa e Centro de Custo\) Automático através do cadastro do Produto](#)
- [Cadastrando Ficha de Inspeção dos Produtos Comprados](#)
- [Cadastrando Ficha de Inspeção dos Produtos Manufaturados](#)
- [Cadastrando Plano de Controle](#)

- Notificação de Recebimento de Produtos Monofásicos

Você conseguirá controlar as [Ordens de Compra](#) dos Produtos da [Empresa](#) através da **Finalidade** de cada um deles.

Para isso acesse o menu **Manutenção>Produtos>Tabelas>Finalidades dos Produtos>Cadastra**

 image.png

Informe o **Código** definido pela Empresa e em seguida a **Descrição da Finalidade**


Salve o cadastro

 image.png


Ao cadastrar uma [Ordem de Compra](#) você poderá informar a **finalidade da compra do produto**


 image.png

Acessando o menu Relatórios>Gerais>[Ordens de Compra](#)>Ordens de Compra/Produtos


 image.png


Você conseguirá realizar a visualização ou impressão do relatório fazendo quebra por **Finalidade**

 image.png

 image.png

Poderá também, definir uma outra quebra, e no botão **Seleciona Campos** pedir a impressão/visualização do campo Finalidade do Produto

 image.png

 image.png

Revision #12

Created 13 July 2023 17:58:36 by ProjetosD

Updated 5 September 2024 17:10:40 by ProjetosD