


# Compra para recebimento Futuro

## Veja também o Item:

### [Cadastrando Notificação de Recebimento Futuro](#)


Para que o Sistema faça o Controle de Compras realizadas para recebimento futuro é necessário que no menu Manutenção/Empresas/Parâmetros Adicionais da Empresa

nd or type unknown

**Aba Informações Gerais** seja selecionado **“Realiza Compra para Recebimento Futuro”**, deverá ser definido também se a baixa das [Ordens de Compra](#) será efetuada no **cadastro da Nota Fiscal de Compra ou Nota Fiscal Remessa**.

## Observação:


Você terá a opção de informar um **Documento Fiscal de Compra para Recebimento Futuro** (ou seja, a nota fiscal de compra não será acompanhada das mercadorias, **elas serão recebidas posteriormente por uma ou mais notas fiscais de remessa**).

nd or type unknown

A [Notificação de Recebimento](#) de um [Produto](#) que será recebido **futuramente** poderá ser cadastrada importando a [Ordem de Compra](#) cadastrada anteriormente, ou cadastrando um nova [Notificação de Recebimento](#), e na aba Informações Adicionais deverá ser selecionado que é uma **Compra para Recebimento Futuro**.

nd or type unknown

A partir do momento do cadastro do documento que dará baixa na [Ordem de Compra](#), ao tentar editar a [Ordem de Compra](#) correspondente o sistema dará mensagem.

nd or type unknown

Quando for cadastrada a [Notificação de Recebimento](#) de Remessa (**no ato do recebimento da mercadoria**) deverá ser utilizado um [CFOP](#) Tipo Remessa.

image.png  
Image not found or type unknown

A [Notificação de Recebimento](#) deverá ser cadastrada para o mesmo [Fornecedor](#) da [Nota Fiscal de Compra](#) e deverá ser utilizado o [CFOP](#) de Remessa, na aba “**Informações Adicionais**”, deverá ser adicionada a informação de **série e número da** [Nota de Recebimento Futuro](#) cadastrada anteriormente.

image.png  
Image not found or type unknown

Na aba **Item** deverá ser cadastrado o [Produto](#), quantidade, valor e demais informações da mercadoria que está sendo recebida.

## IMPORTANTE

Caso a Empresa esteja integrada com o **Sistema Controle de Estoque**, deverá ser definido se a entrada da mercadoria no **Sistema Controle de Estoque** será feita com o [cadastro da nota fiscal de compra](#) ou no [cadastro da nota fiscal de remessa](#).

image.png  
Image not found or type unknown

Após a inclusão do documento no **Sistema Controle de Compras** poderá ser verificada a entrada da mercadoria no **Sistema Controle de Estoque**.

Se, ao Cadastrar a [Notificação de Recebimento de Remessa](#) da mercadoria for definido um produto que não esteja cadastrado na [Notificação de Recebimento de Compra](#) o sistema apresentará um alerta mas deixará que a **Nota de Remessa seja salva**.

image.png  
Image not found or type unknown