


Cadastrando Plano de Controle (SCQ-Sistema de Controle de Qualidade)

Veja também os itens:

- [Cadastro de Plano de Inspeção para Produtos Manufaturados](#)
- [Cadastro de Plano de Inspeção para Produtos Comprados](#)

Para trabalhar com **Plano de Controle** em sua empresa, você deverá acessar o menu **Manutenção>SCQ>Manutenção>Produtos>Plano de Controle**

nd or type unknown

Defina o [Produto](#) e insira as informações que serão inspecionadas.


Por exemplo: Se for inspecionar o **Peso dos produtos**, definir se o tipo de valor é **numérico ou texto** e qual o valor mínimo e máximo que não irá rejeitar o produto

nd or type unknown


8) No menu **Manutenção>SCQ>Manutenção>Tabelas>Situação de Recebimento**, cadastre os **tipos de situações de recebimento da empresa** (parcial ou total)

nd or type unknown

8.1) Recebimento Parcial

nd or type unknown

8.2) Recebimento Total

nd or type unknown

9) No menu **Manutenção>SCQ>Manutenção>Tabelas>Conferência de Inspeção**

nd or type unknown

Cadastre a Conferência de Inspeção

image.png
Image not found or type unknown

Revision #8
Created 12 July 2023 18:40:55 by ProjetosD
Updated 9 September 2024 15:12:49 by ProjetosD