

Cadastrando Centro de Custo

Para utilização do Sistema de Custos e Formação de Preços será obrigatória a utilização de Centro de Custo em todos os Sistemas que fizerem integração com o mesmo.

Para verificar a estrutura dos Centro de Custo, acesse o menu Manutenção>Empresas>Parâmetros Adicionais da Empresa

nd or type unknown

nd or type unknown

Você deverá cadastrá-los acessando o menu **Manutenção/Tabelas/Centro de Custo**.


nd or type unknown

Deverá ser definido se o Centro de Custo é:


- Administrativo
- Direto de Produção
- Indireto de Produção


nd or type unknown

nd or type unknown

nd or type unknown

nd or type unknown

nd or type unknown

nd or type unknown

Caso você tenha informado que trabalhará com o centro de custo em níveis, isto é, com mais de um nível, no momento do cadastro do centro de custo o sistema obedecerá a estrutura definida nos parâmetros da empresa, de acordo com os níveis que você especificou. Além disso bloqueará o cadastro de centro de custo que não tem o nível anterior cadastrado.

Se a estrutura do centro de custo foi definida em 3 níveis, sendo que o primeiro nível tem 1 dígito, o segundo nível tem 1 dígito e o terceiro nível tem 3 dígitos, o cadastro terá de ser feito primeiro para o primeiro nível, em seguida o segundo nível e só depois o terceiro nível.

E você não conseguirá cadastrar a estrutura do centro de custo C antes do centro de custo B, e assim sucessivamente.

Importante: Caso você tenha optado por trabalhar com apenas um nível de centro de custo, não utilize qualquer separação entre os dígitos no momento do cadastro (como "/", "-", ".", etc), pois se for necessário, o correto é você optar pela utilização de níveis e cadastrá-los de acordo com a "máscara" que o sistema montará em função dos níveis informados nos parâmetros da empresa, como no exemplo acima.

Revision #3

Created 10 May 2024 17:29:36 by ProjetosD

Updated 14 June 2024 16:59:36 by ProjetosD