


# Log de Execução

Depois que os processos forem executados, você conseguirá visualizar a resultado obtido na execução através do menu Log de Execução

nd or type unknown


O Sistema apresenta alguns filtros para que a busca pelo processo seja encontrada rapidamente

## **a) Data**

Clique na primeira data que deseja realizar o filtro e em seguida deixe a tecla Shift acionada e vá clicando nas próximas datas, até finalizar informando todas as datas que irão ser filtradas

Observação: Conforme você selecionar as datas, o Sistema irá destacá-las em Amarelo


Não se esqueça de depois clicar no botão Filtrar

nd or type unknown

## **b) Processo**


O Sistema apresentará os processos configurados, agendados e executados e você conseguirá clicar sobre um processo

Não se Esqueça de depois clicar no botão Filtrar

nd or type unknown

## **c) Empresa**

Você conseguirá pesquisar os processos realizados para determinada empresa, para isso clique na Empresa e em seguida em Filtra


nd or type unknown

## **d) A pesquisa poderá, também, ser realizada pelo Status do Processo que foi agendado**

d.1) Concluído

d.2) Não Concluído

Não se Esqueça de clicar no botão Filtrar para realizar a pesquisa

nd or type unknown

---

Revision #5  
Created 19 January 2024 20:38:16 by ProjetosD  
Updated 5 April 2024 20:09:16 by ProjetosD