



# Integração com o PGDAS-D (Simples Nacional)

**Integração com PGDAS-D (Simples Nacional)** -Clique no menu e em seguida clique em Configurar Empresa, defina o cliente do Escritório (cadastrado no Sistema Livros Fiscais) e o diretório onde deverá ser salvo o arquivo, confira as informações e salve a configuração.

nd or type unknown

O AutoCont possui uma agenda pré definida como sugestão para realização dos processos, clique em Alterar Agendamento e faça a definição de quando o processo deverá ser realizado, salve o agendamento e o Processo será realizado de acordo com o que você definiu, para as empresas que foram configuradas para o mesmo.


nd or type unknown

Após a data e horário agendado, caso você clique no menu Log de Execução, o Sistema apresentará os processos realizados e o resultado alcançado

nd or type unknown

E caso você, na configuração da empresa não tenha definido para que ele fosse transmitido, será aberta a tela de transmissão do mesmo.

Image not found or type unknown



---

Revision #5

Created 19 January 2024 20:29:10 by ProjetosD

Updated 5 April 2024 17:49:31 by ProjetosD