



# Relatório de Tributos dos Clientes do Escritório Contábil

Para que o Sistema apresente o Relatório de Tributos de cada cliente do Escritório Contábil, você deverá antes, cadastrar todos os históricos de Tributos, é importante que nesse histórico esteja definido que é um tributo [\(ver item cadastrando Históricos\)](#)


nd or type unknown

Em seguida será necessário cadastrar o Movimento para o Cliente do Escritório, vinculado ao Histórico Cadastrado [\(ver item Controlando Movimentos do Cliente do Escritório\)](#)


Acesse o menu Movimentos>Movimentos dos Clientes>Por Empresa

nd or type unknown


Cadastre a Movimentação informando o histórico de tributo cadastrado anteriormente.


nd or type unknown

Para visualizar ou imprimir o relatório acesse o menu Relatórios>Movimentos>Das Empresas

nd or type unknown

Defina a Empresa e configure o relatório

nd or type unknown

nd or type unknown

---

Revision #6

Created 16 August 2023 17:03:45 by ProjetosD

Updated 10 September 2024 14:29:20 by ProjetosD