


Pesquisando Produtos

Veja também o Item:

- [Cadastrando Produtos](#)


Caso não saiba o código do produto desejado, existem duas formas rápidas de localização. O botão  representa pesquisa, em qualquer local do sistema, quando você posicionar o ponteiro do mouse dentro da coluna Produto ele ficará visível. Ao pressioná-lo (ou utilizar o Atalho F4) nessa coluna, será aberta a pesquisa de produtos:

 and or type unknown


A pesquisa de produtos é forma flexível de encontrar o produto desejado. Nessa tela serão exibidos os produtos e suas informações intercaladas entre cada produto, conforme necessário.

 and or type unknown

Selecionando a forma de pesquisa (**Código**, **Descrição** ou **Referência Alternativa**) e digitando as primeiras letras no campo **Chave**, o produto que corresponda à pesquisa efetuada será exibido logo abaixo.

 and or type unknown

Para que sejam exibidos os resultados será necessário pressionar o botão **Pesquisa**, que estará localizado ao lado do campo Chave.

 and or type unknown

Revision #6

Created 14 July 2023 17:44:40 by ProjetosD

Updated 27 August 2024 18:50:38 by ProjetosD