


Cálculo automático da hora do técnico (para cada Ordem de Serviço)

Veja também o Item:

- [Cadastrando Ordens de Serviço](#)

No menu Manutenção/Tabelas/[Turnos](#)

nd or type unknown


O usuário deverá cadastrar o turno normal de trabalho do técnico

nd or type unknown

No menu Manutenção/Tabelas/[Técnicos](#)

nd or type unknown

O usuário deverá cadastrar os [operadores/técnicos](#) com os devidos valores de custo da mão de obra e valor de venda da mão de obra, cadastrando também o [turno](#) a que o mesmo pertence, para que o sistema consiga visualizar o que é hora normal e o que é hora extra

nd or type unknown

No menu Movimentação/Ordem de Serviço, a Ordem de Serviço deve estar cadastrada **(sem preenchimento da aba Apontamento de Mão de obra)**

O cadastro na aba [apontamento de mão de obra](#) da ordem de serviço alimentará o menu Movimentação/apontamento de Mão de Obra

nd or type unknown

No menu Movimentação/Apontamento de Mão de Obra/Cadastre

nd or type unknown

Se o [Técnico](#) excedeu o horário normal da jornada de trabalho, no dia que será apontado, Informar dados do técnico e deixe em branco linha referente ao apontamento da mão de obra propriamente dito, em seguida clicar no botão “D” , o sistema abrirá tela para cadastro das horas trabalhadas no dia.

O cadastro do menu Movimentação>Apontamento de Mão de Obra alimentará também a aba apontamento de Mão de Obra da ordem de Serviço

nd or type unknown

nd or type unknown

O Sistema, através do cadastro de [turno](#) feito anteriormente, consegue detalhar o que é hora extra da normal, o usuário deverá apenas digitar o percentual da hora extra.

nd or type unknown


Quando o [técnico](#) trabalhar no sábado (que o percentual de hora extra é diferente, do percentual de quando ele trabalha extra no final do semana), basta cadastrar outro [apontamento de mão de obra](#), desta vez sem necessidade de clicar no botão “D”, pois não haverá separação de horário, e digitar o percentual de acréscimo que deverá ser calculo para o sábado


Para o feriado o procedimento é o mesmo

A partir dessas informações o sistema, sabendo o preço da hora do técnico, o turno normal de trabalho do mesmo e o percentual de acréscimo que deverá ser calculado, apresenta um relatório com o custo de apontamento de mão de obra.

Relatórios/Apontamento de Mão de Obra

nd or type unknown

nd or type unknown

nd or type unknown

Revision #6

Created 17 July 2023 08:30:21 by ProjetosD

Updated 27 August 2024 19:51:57 by ProjetosD