


# Cadastro de Cidades


**Veja também o Item:**

[- Cadastrando Distâncias entre Cidades](#)


Para cadastrar as Cidades, acesse o menu Manutenção>Tabelas>Cidades


nd or type unknown

O Sistema já possui as cidades cadastradas com os respectivos códigos IBGE e o cadastro só será necessário se por algum motivo for excluída alguma cidade


nd or type unknown

Essa informação deverá ser inserida no Cadastro de Clientes ou Fornecedores

nd or type unknown

nd or type unknown

Existem alguns Relatórios que ao pedir sua visualização ou impressão, você conseguirá definir quebra por Cidade

nd or type unknown