


Alteração do valor hora dos técnicos/operadores


Veja também o Item:


- [Cadastrando Técnicos e Operadores](#)

Para que você consiga realizar a alteração do valor hora dos [técnicos/operadores](#) será necessário que primeiramente você tenha cadastrado o [técnico Operador](#).

nd or type unknown

Em seguida, acesse o menu Manutenção>Tabelas>Técnicos/Operadores>Alteração Valor Hora

nd or type unknown

nd or type unknown


Clique no Botão Novo

Você deverá informar:


- qual é o [técnico](#) que terá o valor atualizado
- defina qual é o valor que será atualizado (valor custo ou valor venda)
- Defina a partir do mês/ano que este valor deverá ser considerado

O Sistema apresentará o valor anterior e você deverá informar o novo valor

nd or type unknown

nd or type unknown

Ao finalizar as Atualização de valores, você verá no Grid as linhas com os novos valores

nd or type unknown

